Département
du Haut-Rhin

COMMUNAUTE DE COMMUNES DU PAYS DE RIBEAUVILLÉ
1 Rue Pierre de Coubertin
68150 RIBEAUVILLÉ

****

N° : 2025.2.26

EXTRAIT DU REGISTRE DES DELIBERATIONS
DU CONSEIL DE COMMUNAUTE
****

Nb de membres en exercice :
31

Nb de présents :
24

Nb d'absents :
7
- *dont suppléés :* 1
- *dont représentés :* 2

Votants :
27
- *dont « pour » :* 27
- *dont « contre » :* 0
- *dont abstention :* 0

Séance du 3 avril 2025
Sous la Présidence de M. Umberto STAMILE

OBJET : RAPPORT ANNUEL 2024 SUR LE PRIX ET LA QUALITE DU SERVICE PUBLIC DE PREVENTION ET DE GESTION DES DECHETS MENAGERS ET ASSIMILES (SPPGDMA)

POINT 6.4 DE L'ORDRE DU JOUR

D'après le code général des collectivités territoriales (articles D2224-1 et suivants), modifié par le décret n°2015-1827, les collectivités en charge du service public de prévention et de gestion des déchets ménagers et assimilés ont obligation de présenter un « rapport annuel sur le prix et la qualité du service public de prévention et de gestion des déchets ménagers et assimilés ».

Ce rapport annuel vise un double objectif :

- Rassembler et mettre en perspective, dans une logique de transparence, les données existantes sur le sujet en présentant les statistiques et les tonnages des différents flux de déchets ;
- Permettre l'information des citoyens sur le fonctionnement, le coût, le financement et la qualité du service et, ce faisant, favoriser la prise de conscience par les citoyens des enjeux de la prévention et du tri des déchets, mais aussi de l'économie circulaire et de leur propre rôle dans la gestion locale des déchets.

LE CONSEIL DE COMMUNAUTE,

VU l'avis du Conseil d'Exploitation de la régie OM en date du 10 mars 2025 ;

SUR PROPOSITION des Commissions Réunies en leur séance du 27 mars 2025 ;

SUR les exposés préalables résultant de la note explicative de synthèse ;

Et

Après en avoir délibéré,

1° PREND ACTE

- *du rapport annuel pour l'exercice 2024 sur le prix et la qualité du service public d'élimination des déchets ci-annexé ;*

ADOPTE A L'UNANIMITE

REÇU EN PREFECTURE
le 07/04/2025
Application agréée E-legalite.com
99_DE-068-246800577-20250403-2025_2_26-D

Pour extrait conforme
A Ribeauvillé, le 7 avril 2025

Le Président,

M. Umberto STAMILE

La Secrétaire de séance,

Mme Elisabeth SCHNEIDER

Le Président certifie le caractère exécutoire de cette décision conformément à l'article L 2131-1 et L 2131-2-1 du CGCT compte tenu de sa publication et de sa transmission au représentant de l'Etat effectués en date du 7 avril 2025 et informe que celle-ci peut faire l'objet d'un recours pour excès de pouvoir auprès du Tribunal Administratif dans un délai de deux mois à compter de cette date.

REÇU EN PREFECTURE
le 07/04/2025
Application agréée E-legalite.com
99_DE-068-246800577-20250403-2025_2_26-D

Service Public
de Prévention et de Gestion
des Déchets Ménagers et Assimilés

SPPGDMA

Rapport annuel sur le Prix et la Qualité du Service
2024

Références règlementaires :

- Code Général des Collectivités Territoriales (CGCT) : articles D2224-1 et D2224-5 et son annexe XIII
- Décret n°2015-1827 du 30/12/2015 modifiant le contenu minimal du rapport annuel sur le prix et la qualité du service public de prévention et de gestion des déchets ménagers et assimilés (en substitution au décret n°2000-404 du 11/05/2000, qui définissait le contenu initial de ce rapport).

REÇU EN PREFECTURE
le 07/04/2025
Application agréée E-legalite.com
099_DE-068-246800577-20250403-2025_2_26-D

TABLE DES MATIERES

1. INDICATEURS TECHNIQUES 3

1.1 Territoire desservi 3

1.1.1 Périmètre desservi 3

1.1.2 Population desservie 3

1.1.3 Description du service 4

1.1.4 Usagers du service 4

1.2 Collecte des déchets ménagers et assimilés 5

1.2.1 Déchets collectés 5

1.2.2 Installations et équipements de collecte 6

1.2.3 Tonnages collectés en 2024 7

1.3 Traitement des déchets ménagers et assimilés 16

1.3.1 Eco-organismes 16

1.3.2 Unités de traitement 16

2. INDICATEURS FINANCIERS 19

2.1 Résultat d'exploitation du service 19

2.2 Prestations de service 19

2.3 Recettes du service 19

3. PROJETS 2025 21

REÇU EN PREFECTURE
le 07/04/2025
Application agréée E-legalite.com
99_DE-068-246800577-20250403-2025_2_26-D

1. Indicateurs techniques

1.1 Territoire desservi

1.1.1 Périmètre desservi

Le territoire concerné correspond à celui des 16 communes membres de la Communauté de Communes du Pays de Ribeauvillé (CCPR).

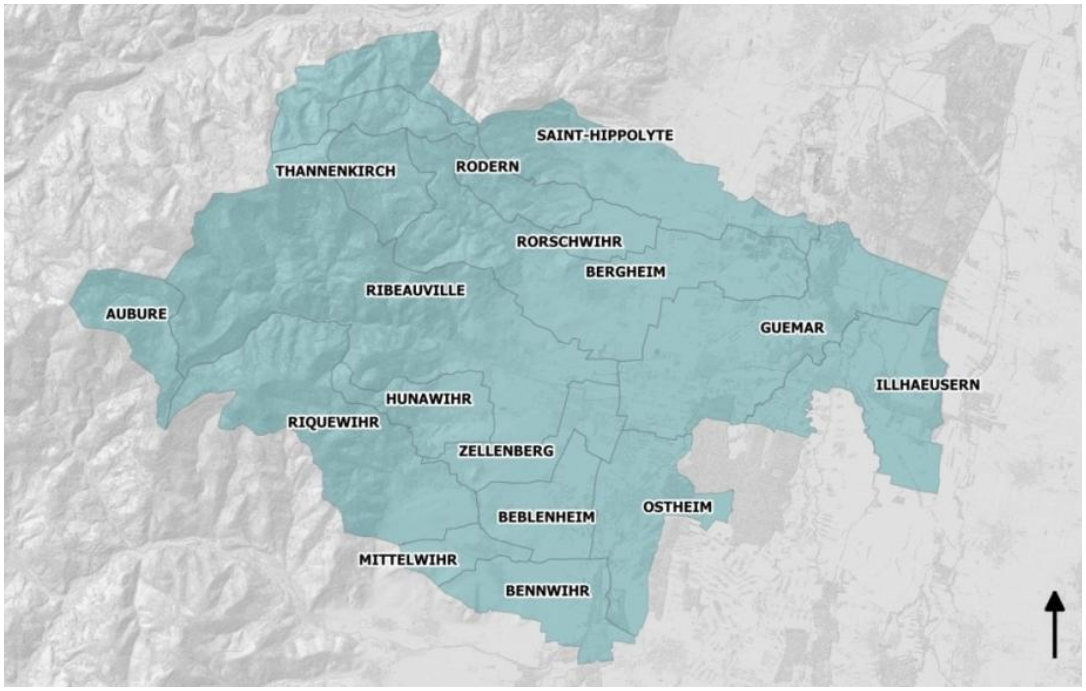

1.1.2 Population desservie

	2024			
	CITEO	Nombre de personnes par ménage (source : SCOT M VR mai 2022)	Taux de variation 2023-2024	Part de la population CCPR en 2024
AUBURE	363	2.40	-1.89%	2.0%
BEBLENHEIM	938	2.35	-0.11%	5.1%
BENNWIHR	1 373	2.45	-1.44%	7.5%
BERGHEIM	2 072	2.25	0.10%	11.4%
GUEMAR	1 432	2.40	0.70%	7.9%
HUNAWIHR	587	2.25	-3.14%	3.2%
ILLHAEUSERN	727	2.50	-0.41%	4.0%
MITTELWIHR	842	2.40	0.96%	4.6%
OSTHEIM	1 660	2.40	0.36%	9.1%
RIBEAUVILLE	4 670	2.10	0.11%	25.6%
RIQUEWIHR	1 061	2.20	-2.66%	5.8%
RODERN	381	2.40	1.87%	2.1%
RORSCHWIHR	367	2.40	-1.08%	2.0%
SAINT-HIPPOLYTE	980	2.20	-1.31%	5.4%
THANNENKIRCH	469	2.20	1.08%	2.6%
ZELLENBERG	319	2.10	-0.31%	1.7%
Total	**18 241**	**2.27**	**-0.30%**	

Nota : des variations de population significatives ont lieu en fonction des périodes de l'année, en raison de l'attractivité touristique du territoire.

REÇU EN PREFECTURE
le 07/04/2025
Application agréée E-legalite.com
99_DE-068-246800577-20250403-2025_2_26-D

1.1.3 Description du service

Le service aux usagers du territoire comprend :

- le ramassage en porte-à-porte des Ordures Ménagères résiduelles (OMr) au moyen de bacs roulants gris
- l'accès en apport volontaire aux bornes de tri pour les déchets du quotidien :
  - Bornes brunes pour les déchets alimentaires
  - Bornes jaunes pour les emballages-papiers
  - Bornes vertes pour le verre
- l'accès aux bennes et bacs des déchèteries pour les déchets occasionnels (et les déchets du quotidiens)
- l'accès à des plateformes de dépôt de déchets verts dits « sites verts » (particuliers uniquement)
- l'accès au service de broyage de déchets verts à tarif préférentiel subventionné
- l'accès aux opérations d'acquisition d'un composteur individuel à tarif préférentiel subventionné
- l'accès aux animations gratuites effectuées dans le cadre de la prévention des déchets (programme des « éco-activités », …)

1.1.4 Usagers du service

Les usagers du service sont :

> **Les particuliers** (ou ménages) ayant un logement sur le territoire de la Communauté de Communes (Résidences principales, résidences secondaires, gîtes, …)

> **Les professionnels** produisant des déchets assimilés à des déchets ménagers

Nombre d'usagers / Répartition **par type d'usager**				
Total			**9 041**	
Particuliers			7 925	87.66%
Professionnels			1 116	12.34%

REÇU EN PREFECTURE
le 07/04/2025
Application agréée E-legalite.com
99_DE-068-246800577-20250403-2025_2_26-D

1.2 Collecte des déchets ménagers et assimilés

1.2.1 Déchets collectés

Flux	Collecte		
	Mode	Equipements / Installations	Modalités
Déchets quotidiens			
OMR (Ordures Ménagères résiduelles)	Porte-à Porte	Camion de ramassage + Parc de poubelles grises 120L, 240L et 770L	Collecte hebdomadaire (C1)
DA (Déchets Alimentaires)	Apport volontaire	Bornes de tri **brunes** + Bioseaux + Sacs en kraft	Apports aux bornes entre 8h00 et 20h00
Emballages-Papiers		Bornes de tri **jaunes** + Benne dans chaque déchèterie	
Verre		Bornes de tri **vertes** + Benne dans chaque déchèterie	
Déchets occasionnels (essentiellement en déchèterie)			
TLC (Textiles d'habillement - Linge de maison - Chaussures)		Bornes de tri **blanches** (hors et en déchèterie)	
DV (Déchets Verts)		Benne dans chaque déchèterie + Sites verts + Sites communaux	Apports en déchèterie de RIBEAUVILLE : du lundi au vendredi de 13h00 à 17h30 / Samedi de 8h00 à 12h00 et de 13h00 à 17h30 Apports en déchèterie de RIQUEWIHR : du lundi au vendredi de 8h00 à 12h00 Samedi de 8h00 à 12h00 et de13h00 à 17h30
Bois		Déchèteries de RIBEAUVILLE et RIQUEWIHR	
Métal			
DEA (Déchets d'Eléments d'Ameublement)			
DEEE (Déchets d'Equipements Electriques et Electroniques)			
Lampes			
Piles			
DDS (Déchets Diffus Spécifiques) - EcoDDS			
DDS (Déchets Diffus Spécifiques) - Hors EcoDDS			
Huiles (minérale, végétale)			
Batteries			
Inertes (gravats)			
Huisseries			
Plâtre			
Incinérables			
Ultimes			
Capsules Nespresso			
Radiographies médicales			
Cartouches d'encre			

REÇU EN PRÉFECTURE
le 07/04/2025
Application agréée E-Legalite.com
99_DE-068-246800577-20250403-2025_2_26-0

1.2.2 Installations et équipements de collecte

- **Siège :**

Le SPPGDMA est géré par le Service Environnement de la CCPR basé au siège de la Communauté de Communes au :

1 rue Pierre de Coubertin 68150 RIBEAUVILLE **03 89 73 27 10** dechets@paysderibeauville.fr www.paysderibeauville.fr

Les usagers peuvent faire toute demande à distance (demande de renseignement, ouverture ou modification d'un compte/abonnement, …) mais doivent se rendre à l'accueil pour récupérer les éléments suivants :

- un bioseau et un lot de sacs en kraft pour la pré-collecte des déchets alimentaires
- un badge d'accès aux déchèteries
- un mémo-tri (guide sur le tri des déchets ménagers)
- une fiche-pratique sur le service déchets (jours de collecte OM, horaires déchèteries…)

- **Ramassage des OMr :**

Jours de collecte :

Lundi	Mardi	Mercredi	Jeudi	Vendredi
Rodern Rorschwihr Saint Hippolyte Thannenkirch	Bennwihr Illhaeusern Ribeauvillé	Beblenheim Bergheim Guémar Hunawihr Mittelwihr Ostheim	Aubure Riquewihr Zellenberg	/
+ C2 (professionnels)			***+ C2 (professionnels)***	

- **Bornes de tri :**

	Déchets Alimentaires	**Emballages / Papiers**		**Verre**	
	Bornes aériennes	Bornes aériennes	Bornes enterrées	Bornes aériennes	Bornes enterrées
Nombres de bornes	**90**	**70**	**20**	**50**	**10**
		90		**60**	

- **Deux déchèteries :**
  - Déchèterie de Ribeauvillé : rue des Hirondelles
  - Déchèterie de Riquewihr : rue des Prés

- **Trois plateformes de dépôt de déchets verts** (dits « sites verts »), uniquement ouvertes aux particuliers :
  - Aubure : rue de la Ménère
  - Bergheim : chemin Brunnmatten
  - Thannenkirch : Pflaenzerweg / Bockmatten

REÇU EN PREFECTURE
le 07/04/2025
Application agréée E-legalite.com
99_DE-068-246800577-20250403-2025_2_26-D

1.2.3 Tonnages collectés en 2024

Récapitulatif flux et tonnages

Flux	Tonnages 2024					
	Hors déchèteries (PAV)	Déchèterie de RIBEAUVILLE	Déchèterie de RIQUEWIHR	Total déchèteries	Total	Part du total (en %)
Déchets quotidiens						
OMr (Ordures Ménagères résiduelles)	1 776.640				1 777	15.19%
DA (Déchets Alimentaires)	444.190				444	3.80%
Emballages-Papiers	1 376.795	165.74 (SEPUR)	185.44 (SEPUR)	347.060	1 724	14.74%
Verre	1 179.920	78.200	136.320	214.520	1 394	11.92%
Déchets occasionnels (essentiellement en déchèterie)						
TLC (Textiles d'habillement - Linge de maison - Chaussures)					121	1.03%
DV (Déchets Verts)	1 336.700	575.780	444.560	1 020.340	2 357	20.16%
Bois		111.000	89.300	200.300	200	1.71%
Métal		161.040	91.440	252.480	252	2.16%
DEA (Déchets d'Eléments d'Ameublement)		245.700	145.860	391.000	391	3.34%
DEEE (Déchets d'Equipements Electriques et Electroniques)		98.461	54.711	153.172	153	1.31%
Lampes		0.843	0.888	1.731	1.731	0.01%
Piles		2.470	1.038	3.508	3.508	0.03%
DDS (Déchets Diffus Spécifiques) - EcoDDS		13.522	8.163	21.685	21.685	0.19%
DDS (Déchets Diffus Spécifiques) - Hors EcoDDS		11.789	7.530	19.319	19.319	0.17%
Huiles (minérale, végétale)		9.992	6.309	16.301	16.301	0.14%
Batteries		0.000	0.000	0.000	0.000	0.00%
Inertes (gravats)		538.620	348.480	887.100	887	7.59%
Huisseries		33.293	21.375	54.668	54.668	0.47%
Plâtre		63.720	33.660	97.380	97.380	0.83%
Incinérables		781.060	429.280	1 210.340	1 210	10.35%
Ultimes		426.060	137.080	563.140	563	4.82%
Capsules Nespresso		2.400	1.400	3.800	3.800	0.03%
Radiographies médicales		0.110	0.152	0.262	0.262	0.00%
Cartouches d'encre		0.350	0.241	0.591	0.591	0.01%
	6 114	3 154	1 958	5 459	11 694	100.00%

REÇU EN PREFECTURE
le 07/04/2025
Application agréée E-legalite.com
99_DE-068-246800577-20250403-2025_2_26-0

Part du total de chaque flux

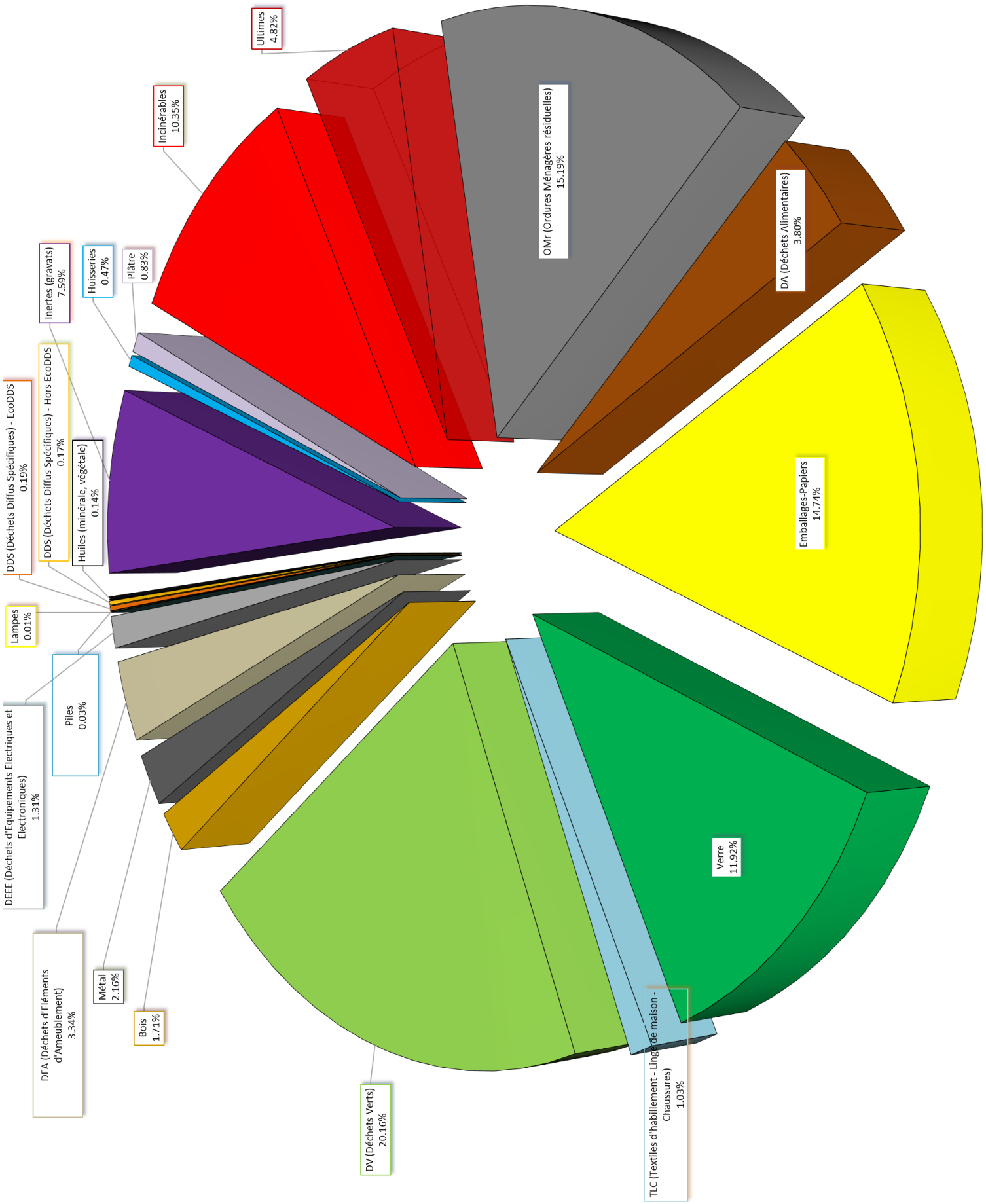

REÇU EN PREFECTURE
le 07/04/2025
Application agréée E-legalite.com
99_DE-068-246800577-20250403-2025_2_26-D

Evolution des flux 2023-2024

Flux principaux (> 400 t)	Année 2023	Année 2024	Evolution 2023-2024 (en %)	Evolution 2023-2024 (en t)	Ratio par habitant 2023 (en kg/hab/an)	Ratio par habitant 2024 (en kg/hab/an)	Variation par habitant 2023-2024 (en kg/hab/an)
Population	18 295	18 241					
Déchets quotidiens							
OMr (Ordures Ménagères résiduels)	2 051	1 777	-13.38%	-274	112.1	97.4	-14.7
DA (Déchets Alimentaires)	30	444	1360.81%	414	1.7	24.4	22.7
Emballages-Papiers	1 640	1 724	5.12%	84	89.6	94.5	4.9
Verre	1 434	1 394	-2.73%	-39	78.4	76.4	-1.9
Déchets occasionnels							
TLC (Textiles d'habillement - Linge de maison - Chaussures)	72	121	68.92%	49	3.9	6.6	2.7
Déchets verts	1 851	2 357	27.33%	506	101.2	129.2	28.0
Bois	164	200	21.90%	36	9.0	11.0	2.0
Métal	251	252	0.77%	2	13.7	13.8	0.1
DEA (Déchets d'Eléments d'Ameublement)	373	391	4.95%	18	20.4	21.4	1.1
DEEE (Déchets d'Equipements Electriques et Electroniques)	156	153	-1.88%	-3	8.5	8.4	-0.1
Lampes	1.400	1.731	23.64%	0	0.1	0.1	0.0
Piles	2.994	3.508	17.17%	1	0.2	0.2	0.0
DDS (Déchets Diffus Spécifiques) - EcoDDS	17.631	21.685	22.99%	4	1.0	1.2	0.2
DDS (Déchets Diffus Spécifiques) - Hors EcoDDS	19.180	19.319	0.72%	0	1.0	1.1	0.0
Huiles (minérale, végétale)	18.688	16.301	-12.77%	-2	1.0	0.9	-0.1
Batteries	0.000	0.000	0.00%	0	0.0	0.0	0.0
Inertes (gravats)	838	887	5.81%	49	45.8	48.6	2.8
Huisseries	61	55	-10.45%	-6	3.3	3.0	-0.3
Plâtre	95	97	2.38%	2	5.2	5.3	0.1
Incinérables	1 125	1 210	7.57%	85	61.5	66.4	4.8
Ultimes	570	563	-1.25%	-7	31.2	30.9	-0.3
Capsules Nespresso	4.200	3.800	0.00%	0	0.2	0.2	0.0
Radiographies médicales	0.205	0.262	0.00%	0	0.0	0.0	0.0
Cartouches d'encre	0.210	0.591	0.00%	0	0.0	0.0	0.0
Total flux	**10 776**	**11 694**					
Total flux sans les inertes (gravats)	9 937	10 807					

REÇU EN PREFECTURE
le 07/04/2025
Application agréée E-legalite.com
99_DE-068-246800577-20250403-2025_2_26-D

Evolution du total des flux (DMA) et des flux principaux (2000-2024)

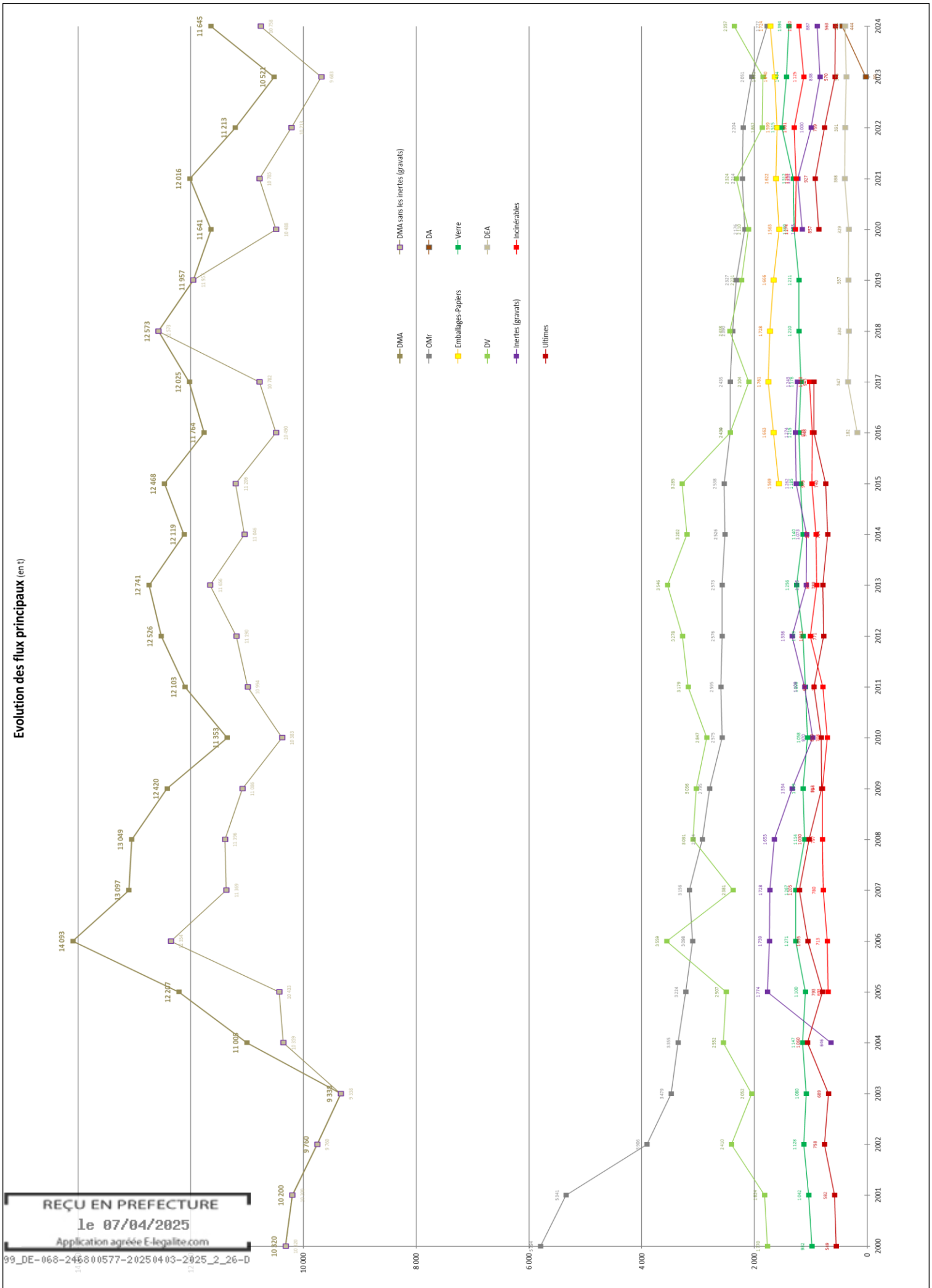

REÇU EN PREFECTURE
le 07/04/2025
Application agréée E-legalite.com
99_DE-068-246800577-20250403-2025_2_26-D

1.2.3.1 Collecte des OMr

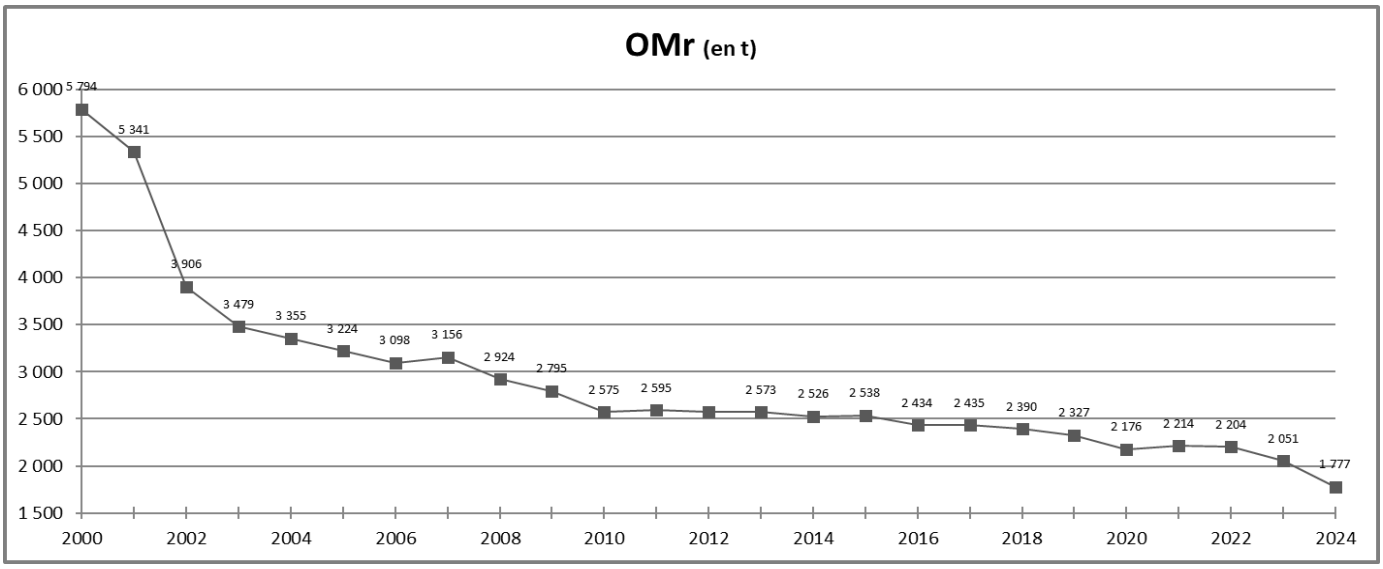

Avec le système de redevance incitative (RI) mis en place en 2002, les tonnages d'OMr collectés sur le territoire de la CCPR ont diminué de façon très importante les premières années (-55.6 % entre 2000 et 2010). Depuis 2010, les tonnages ont continué de baisser mais plus lentement.

En 2024, suite à la généralisation de la mise en place de la collecte des déchets alimentaires au 01/01/2024, les tonnages d'OMr ont connu une nouvelle baisse significative de 13,38 % soit 274 tonnes.

Désormais, les OMr ne représentent plus que 15,26 % du tonnage global des déchets collectés, alors que cette proportion était de 56,1 % en 2000, avant la mise en place de la RI.

En 2024, ce sont 9 041 usagers (dont 7 925 particuliers et 1 116 professionnels) qui ont été collectés pour un tonnage total de 1 777 tonnes d'OMr collectées dans les bacs poubelle en porte-à-porte.

A noter que le tonnage des 7 925 particuliers (soit 87.66 % des usagers) représente un poids d'environ 979 t, soit 54,88 % du tonnage total d'OMr.

Tonnage OMr / Répartition **par type d'usager**		
Total (en kg)	**1 784**	
Particuliers	979	54.88%
Professionnels	805	45.12%
Poids annuel moyen par particulier	***123.6***	
Poids annuel moyen par professionnel	***721.5***	

Remarque : le tonnage total de 1 784 t ci-dessus est donné par le logiciel de gestion des levées (ECOCITO) alors que le tonnage total dans le graphique plus haut est donné par le prestataire SUEZ (tonnage pesé en entrée du centre d'incinération).

Nombre de levées / Répartition **par type d'usager**		
Total (estimation marché 2020-2026 : 134 443 levées en C1 / 1 976 levées en C2)	**99 354**	
Particuliers	67 789	68.2%
Professionnels	31 565	31.8%
Nombre annuel moyen de levées par particulier	***8.6***	
Nombre annuel moyen de levées par professionnel	***28.3***	

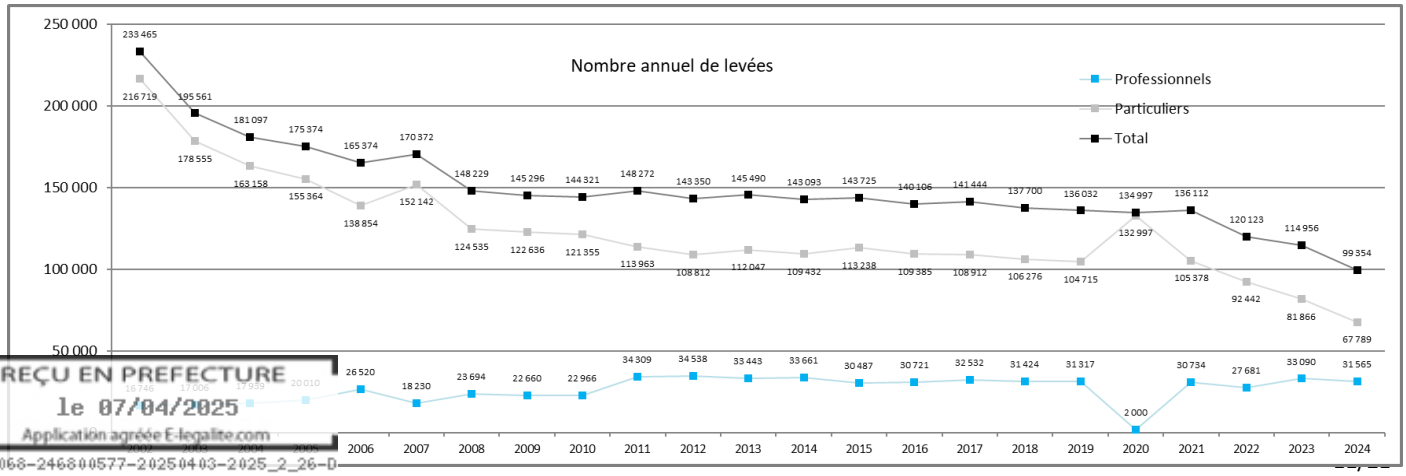

REÇU EN PREFECTURE
le 07/04/2025
Application agréée E-legalite.com
99_DE-068-246800577-20250403-2025_2_26-D

1.2.3.2 Collecte des emballages/papiers

Depuis 2015, année de passage en collecte « multiflux » (= collecte en mélange des papiers, flaconnages plastique, contenants acier/alu), le tonnage d'emballages-papiers collectés a connu un niveau relativement stable.
A partir du 01/01/2023, les Extension des Consignes de Tri (ECT), qui permettent de désormais trier tous les emballages (dont les emballages en plastique jusque là non admis à la collecte), sont entrées en vigueur.
En 2023, une légère augmentation du tonnage a été observé mais en 2024, c'est une augmentation plus franche qui s'est produite (5,12 % d'augmentation par rapport à 2023 soit 84 tonnes en plus collectées).

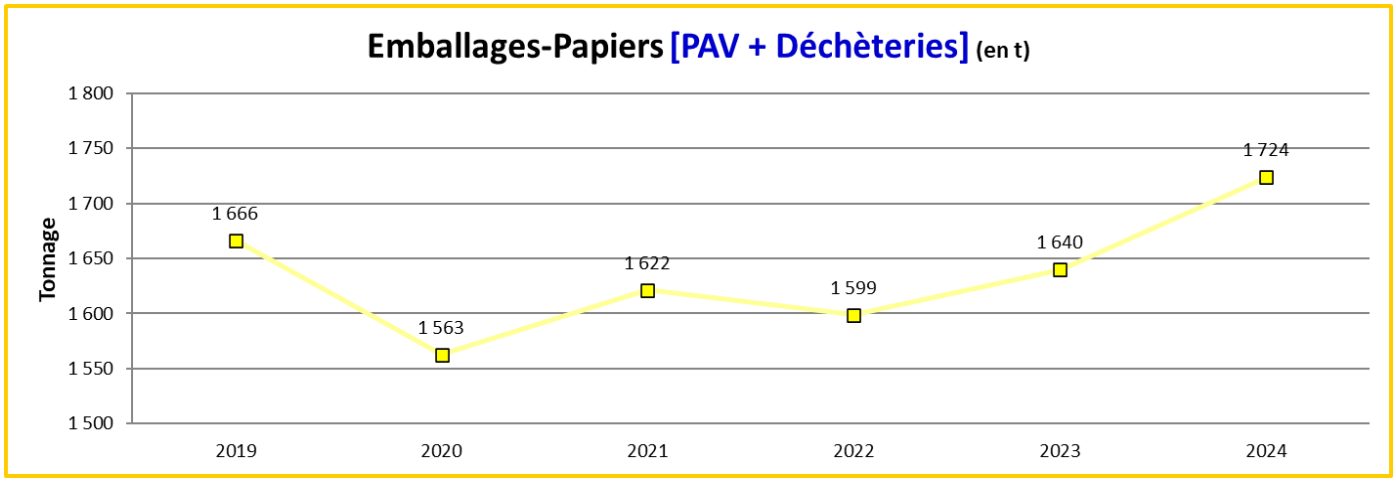

REÇU EN PREFECTURE
le 07/04/2025
Application agréée E-legalite.com
99_DE-068-246800577-20250403-2025_2_26-D

Refus de tri

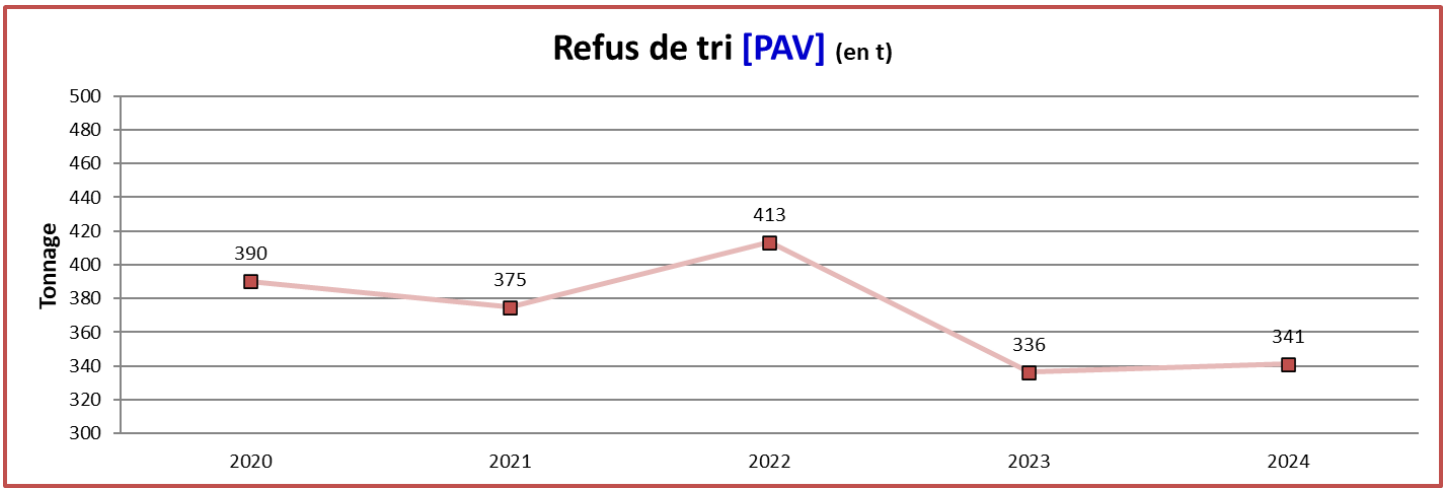

Refus de tri [PAV] / Evolution du tonnage					
Année	2020	2021	2022	2023	2024
Tonnage annuel de refus de tri [PAV] (en t)	390.089	374.974	413.210	336.434	341.073
Taux de refus de tri [PAV] (en %)	31.32%	29.42%	33.01%	26.25%	24.77%
Evolution N-1/N de refus de tri [PAV] (en %)	5.70%	-3.87%	10.20%	-18.58%	1.38%
Ratio par habitant de refus de tri [PAV] (en kg/an/hab)	21.4	20.6	22.7	18.4	18.7

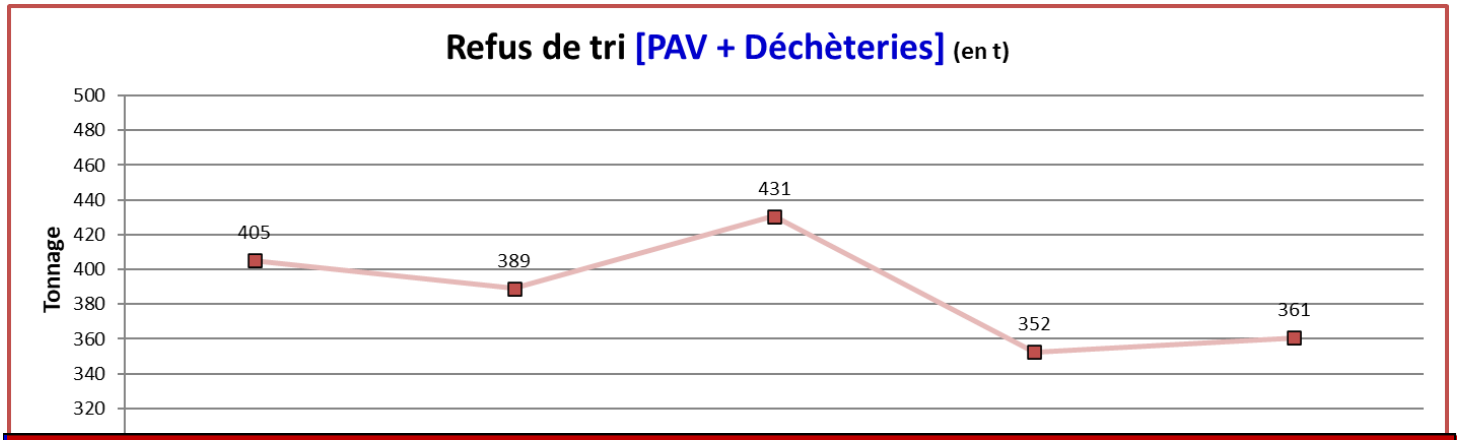

Refus de tri [PAV + Déchèteries] / Evolution du tonnage					
Année	2020	2021	2022	2023	2024
Tonnage annuel de refus de tri [PAV + Déchèteries] (en t)	404.979	388.998	430.589	352.486	360.690
Taux de refus de tri [PAV + Déchèteries] (en %)	25.92%	23.99%	26.93%	21.49%	20.92%
Evolution N-1/N de refus de tri [PAV + Déchèteries] (en %)	4.14%	-3.95%	10.69%	-18.14%	2.33%
Ratio par habitant de refus de tri [PAV + Déchèteries] (en kg/an/hab)	22.2	21.3	23.6	19.3	19.8

REÇU EN PREFECTURE
le 07/04/2025
Application agréée E-legalite.com
99_DE-068-246800577-20250403-2025_2_26-D

1.2.3.3 Collecte du verre

Après une baisse nette du tonnage de verre en 2020-2021 lors de la période du COVID-19, l'année 2022 avait à nouveau connu un niveau élevé du tonnage. En 2023 puis en 2024, on observe que les tonnages se stabilisent à nouveau.

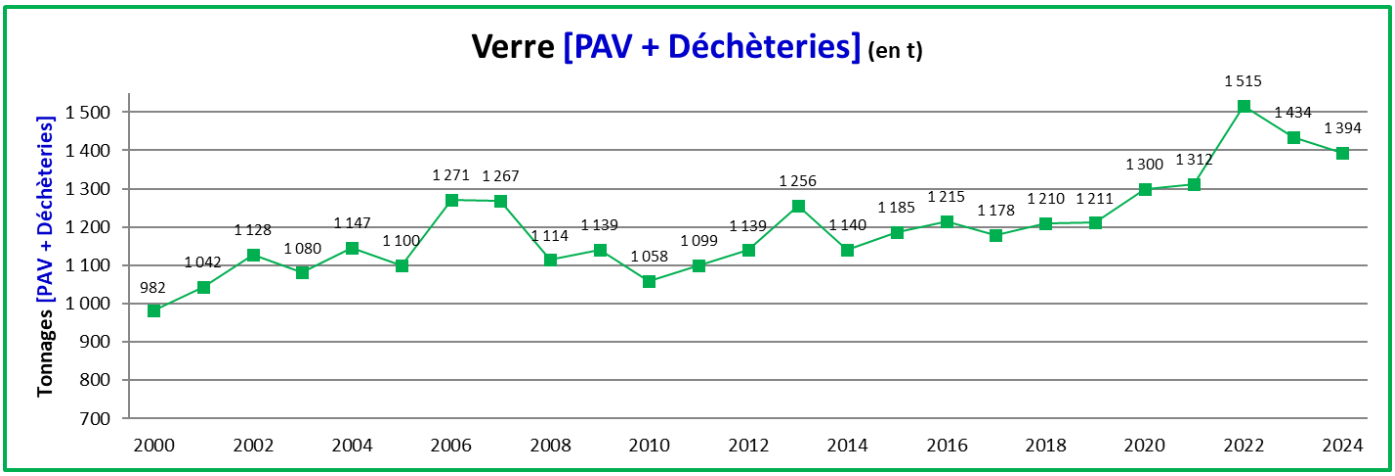

1.2.3.4 Collecte des déchets verts

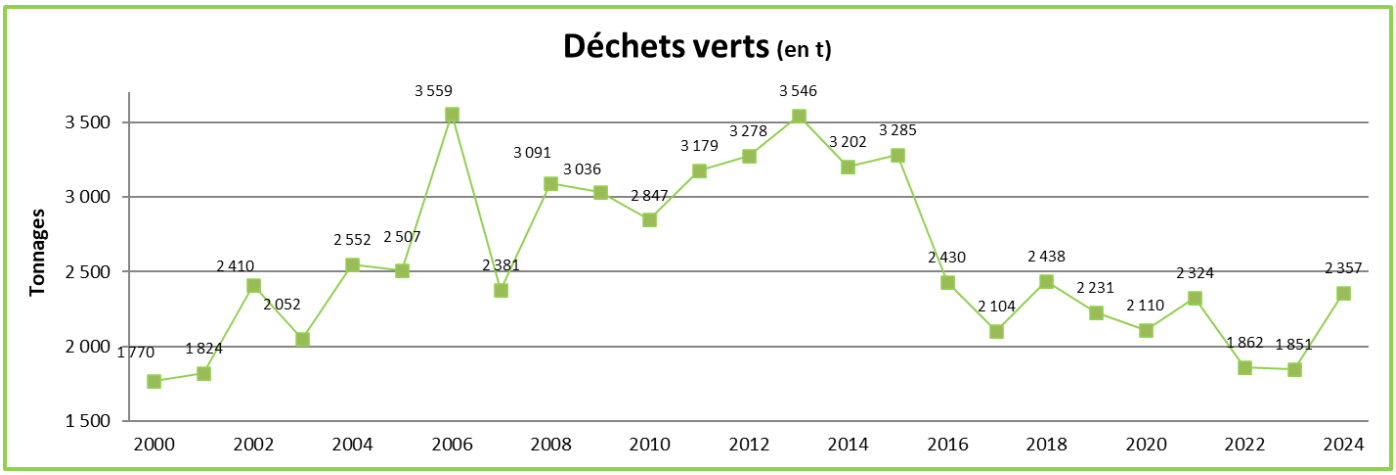

Rappel : la raison de la baisse significative de déchets verts observée entre 2015 et 2016 (-26 %) est la fermeture des *sites verts* de Guémar et de Saint-Hippolyte le 1er février 2016, face aux nombreuses dérives d'apports de déchets verts par des usagers hors collectivité et de nombreux professionnels (proximité et facilité d'accès depuis l'autoroute).

Les 3 plateformes de dépôt de déchets verts dits « sites verts » sont destinés uniquement aux particuliers et aux services techniques des communes citées. Il est à noter qu'en 2021 le service Environnement a amorcé, en accord avec les orientations du PLPDMA 2021-2026, une réflexion sur l'optimisation de la gestion des déchets verts et des pistes d'actions pour favoriser la réduction à la source (sensibilisation à l'autogestion, service de broyage à domicile). A noter en 2024, une augmentation des tonnages probablement dû aux conditions météorologiques (année avec importantes précipitations).

REÇU EN PREFECTURE
le 07/04/2025
Application agréée E-legalite.com
99_DE-068-246800577-20250403-2025_2_26-D

1.2.3.5 Collecte des incinérables de déchèteries

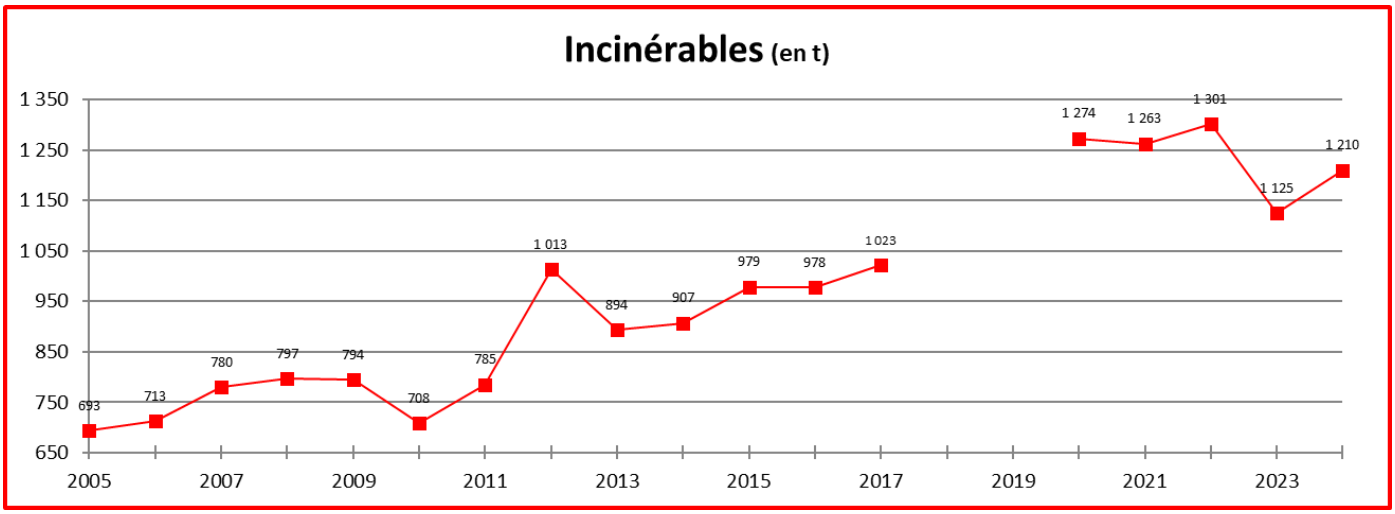

1.2.3.6 Collectes en déchèterie

L'accès aux déchèteries de Ribeauvillé et Riquewihr est réservé aux redevables de la Communauté de Communes. Un badge permettant l'accès est délivré aux usagers sur simple demande à l'accueil de la CCPR.

Modalités d'accès en déchèterie selon les usagers en 2024 :

	Nombre de passages inclus dans la part fixe	Coût du passage supplémentaire	Franchise gratuite	Coût au-delà de la franchise gratuite
Particuliers	25 passages par an	10 €	600 kg	150 € / tonne
Professionnels	25 passages par an	32 €	600 kg	150 € / tonne

A noter que le forfait « particuliers » comprend une franchise annuelle de 600 kg : cela concerne les passages exceptionnels avec un véhicule *hors gabarit* par l'entrée dédiée aux professionnels (possibilité accordée sur demande préalable à adresser à la CCPR). Au-delà de ce forfait, les tonnages supplémentaires sont facturés 150 € la tonne.

Nombre d'usagers, de passages et tonnages en déchèterie en 2024 :

2024		Déchèterie de RIBEAUVILLE	Déchèterie de RIQUEWIHR	Totaux	Nombre de passage annuel moyen par usager
Nombre d'usagers					%d'usagers utilisant la déchèterie
	Particuliers	-		5 107	*64.44%*
	Professionnels	-		454	*40.68%*
	Totaux	-	-	5 561	
Nombre de passages					Nombre de passage annuel moyen par usager
	Particuliers	-		51 049	*6.4*
	Professionnels	-		6 642	*6.0*
	Totaux	-	-	57 691	
Tonnages					Tonnage annuel moyen par usager
	Particuliers	-		122.810	*24.0*
	Professionnels	-		270.460	*595.7*
	Totaux	-	-	393.270	

A noter que le nombre moyen d'entrées en déchèterie est de 6.4 par an et par usager particuliers, et de 6 passages en moyenne pour les professionnels (sur les 25 passages annuels inclus dans l'abonnement Déchets).

REÇU EN PREFECTURE
le 07/04/2025
Application agréée E-legalite.com
99_DE-068-246800577-20250403-2025_2_26-D

1.3 Traitement des déchets ménagers et assimilés

1.3.1 Eco-organismes

Actuellement, les 7 types de déchets ci-dessous sont en filière REP (Responsabilité Elargie du Producteur) sur le territoire c'est-à-dire que leur collecte et leur traitement sont soutenus financièrement par des éco-organismes agréés (via l'éco-contribution versée par les metteurs sur le marché).

Type de déchets (flux)	**Eco-organisme**
Emballages-Papiers	CITEO Donnons ensemble une nouvelle vie à nos produits.
TLC (Textile, Linge de maison, Chaussures)	Re_fashion
DEA (Déchets d'Eléments d'Ameublement)	éco-mobilier
DEEE (Déchets d'Equipements Electriques et Electroniques) **Lampes**	ecosystem
Piles	Corepile
DDS (Déchets Diffus Spécifiques) = déchets chimiques des ménages (peintures, produits phyto, aérosols, solvants, acides…)	ECO DDS
Huile minérale **Huile végétale**	CYCLEVIA L'éco-organisme de la filière des huiles et des lubrifiants.

1.3.2 Unités de traitement

Type de déchets (flux)	**Prestataire**	**Nature du traitement**	**Localisation**
OMr (Ordures Ménagères résiduelles)	SUEZ -> SITDCE (*)	Incinération et valorisation énergétique	Colmar
Emballages-Papiers	SCHROLL	Tri et acheminement vers la filière de recyclage	Colmar
Verre	RECYCAL	Acheminement vers la filière de recyclage	Gironcourt (88)

REÇU EN PREFECTURE
le 07/04/2025
Application agréée E-legalite.com
99_DE-068-246800577-20250403-2025_2_26-D

TLC (Textile, Linge de maison, Chaussures)	Relais-Est Manne Emploi Colt'hab	Tri et recyclage	Wittenheim Colmar Weyersheim
Déchets verts	AGRIVALOR	Compostage	Bergheim
Bois	RMB	Tri et acheminement vers la filière de recyclage	Bergheim
Métal	RMB	Tri et acheminement vers la filière de recyclage	Bergheim
DEA (Déchets d'Eléments d'Ameublement)	SCHROLL	Tri et acheminement vers la filière de recyclage	Colmar
DEEE (Déchets d'Equipements Electriques et Electroniques) **+ Appareils réfrigérants**	Haute-Alsace Recyclage	Défréonisation, démantèlement, récupération matière et enfouissement	Mulhouse
Lampes	Haute-Alsace Recyclage	Tri et acheminement vers la filière de recyclage	Mulhouse
Piles	Ets Grandidier	Tri et acheminement vers la filière de recyclage	Rehain-court (88)
DDS - EcoDDS (Déchets Diffus Spécifiques)	ALSADIS	Tri et élimination	Cernay
DDS - Hors EcoDDS	CHIMIREC	Tri et élimination	Domjevin (54)
Batteries	CHIMIREC	Récupération acide puis filière de recyclage	Domjevin (54)
Huiles (minérale, végétale)	CHIMIREC	Tri et élimination	Domjevin (54)
Inertes (gravats)	RMB	Tri et acheminement vers la filière de recyclage	Bergheim
Plâtre	SCHROLL-RITLENG	Tri et recyclage	Rohr (67)
Huisseries	SCHROLL	Tri et recyclage	Colmar
Incinérables	SITDCE (*)	Incinération	Colmar
Ultimes	RMB	Enfouissement	Bergheim
Capsules Nespresso	SUEZ	Tri et recyclage	Colmar
Radiographies	Neutralis (SCHROLL)	Valorisation	Strasbourg
Cartouches d'encre	PRINTERRE	Tri et recyclage	Cherisy (28)

(*) SITDCE : Syndicat Intercommunal de Traitement des Déchets de Colmar et Environs.

Flux soutenus financièrement par un éco-organisme agréé.

REÇU EN PREFECTURE
le 07/04/2025
Application agréée E-legalite.com
99_DE-068-246800577-20250403-2025_2_26-D

Pour rappel : En 2020, l'ensemble des marchés de collecte et de traitement a été renouvelé dans un groupement de commandes réalisé conjointement avec la Communauté de Communes de la Vallée de Kaysersberg : 14 lots ont été attribués pour la CCPR pour une durée de 5 ans (puis renouvelables 2 x 1 an, jusqu'au 31/12/2026).
A noter que les lots 8 à 17 ont pris effet au 1er janvier 2020. Les lots 1 à 7 ont pris effet au 1er avril 2020.

Marché « déchets » (2020-2026)

N°	Lot	Titulaire marché	Date démarrage marché
1	**OMr** (CCPR) : Collecte en porte-à-porte Gestion du parc de bac Fourniture et gestion du logiciel de facturation	SUEZ	01.04.20
2	**OMr et Déchets alimentaires** (CCVK) : Collecte	/	/
3	**Encombrants** (CCVK) : Collecte en porte à porte et traitement	/	/
4	**Verre :** Collecte des bornes d'apport volontaire	RECYCAL	01.04.20
5	**Emballages-Papiers** (recyclables secs des ordures ménagères hors verre) **:** Collecte des bornes d'apport volontaire	SCHROLL	01.04.20
6	**Déchèteries :** Gestion du haut de quai - Gardiennage et entretien	ECO-DECHETS	01.04.20
7	**Déchèteries :** Location et transport de bennes des déchèteries	ECO-DECHETS	01.04.20
8	**Emballages-Papiers** (recyclables secs des ordures ménagères hors verre) **:** Tri et conditionnement	SCHROLL	01.01.20
9	**Déchets alimentaires** (CCVK) **:** Traitement	/	/
10	**Ultimes** (encombrants non incinérables) : Traitement	RMB	01.01.20
11	**Déchets verts :** Collecte et traitement	AGRIVALOR	01.01.20
12	**Inertes** (gravats) : Traitement	RMB-SUEZ	01.01.20
13	**Bois :** Traitement	RMB-SUEZ	01.01.20
14	**DDS hors Eco-DDS, huiles et batteries :** Enlèvement et traitement	CHIMIREC	01.01.20
15	**Plâtre :** Traitement	SCHROLL-RITLENG	01.01.20
16	**Huisseries :** Transport et Traitement	SCHROLL	01.01.20
17	**Système de contrôle des accès en déchèterie et du pont bascule** (CCPR) : Maintenance technique et informatique	PMA	01.01.20

Marché « déchets alimentaires » (2024-2026)

N°	Lot	Titulaire marché	Date démarrage marché
1	**Fourniture d'abris-bacs**	ASTECH (soldé en 2024)	01/01/2024
2	**Fourniture de bioseaux et de sacs en kraft**	Recybio (SCHROLL)	01/01/2024
3	**Collecte et traitement des déchets alimentaires**	AGRIVALOR ENERGIE	01/01/2024

REÇU EN PREFECTURE
le 07/04/2025
Application agréée E-legalite.com
99_DE-068-246800577-20250403-2025_2_26-D

2. Indicateurs financiers

2.1 Résultat d'exploitation du service

SPPGDMA	CA 2020	CA 2021	CA 2022	CA 2023	CA 2024
Dépenses Fonctionnement + Investissement	2 217 168	2 385 779	2 350 491	2 638 083	3 126 061
Recettes Fonctionnement + Investissement	2 257 843	2 567 525	2 753 226	2 953 664	3 025 547
Résultat de l'exercice	**40 674**	**181 746**	**402 735**	**315 581**	**-100 513**
Résultat Cumulé Global	**1 186 375**	**1 368 121**	**1 700 355**	**1 880 046**	**1 733 857**
Résultat Cumulé Section Fonctionnement (002 inclus)	*1 182 159*	*1 382 096*	*1 760 411*	*2 012 904*	*1 670 123*
Résultat Cumulé Section Investissement (001 inclus)	*4 216*	*-13 976*	*-60 056*	*-132 857*	*63 733*

2.2 Prestations de service

Coûts des **principales prestations** de collecte et traitement (marchés publics) réalisées en 2024 :

Principales dépenses					Evolution 2023-2024	Observations
	Année	2022	2023	2024		
	Population	18 686	18 295	18 241		
OMr / Incinérables		**677 162.00 €**	**719 094.00 €**	**840 141.50 €**	***16.83%***	
	Collecte OMr	389 582.00 €	430 765.00 €	549 730.79 €	*27.62%*	SUEZ
	Traitement (OMr + Incinérables)	287 580.00 €	288 329.00 €	290 410.71 €	*0.72%*	SITDCE
Déchets alimentaires			**18 273.00 €**	**114 040.86 €**	***524.09%***	AGRIVALOR ENERGIE
Emballages-Papiers		**456 235.00 €**	**641 586.00 €**	**685 805.97 €**	***6.89%***	
	Collecte	164 271.00 €	214 635.00 €	221 286.09 €	*3.10%*	SCHROLL
	Traitement	236 512.00 €	385 423.00 €	406 734.20 €	*5.53%*	SCHROLL
	Nettoyage des points de tri	55 452.00 €	41 528.00 €	57 785.68 €	*39.15%*	SCHROLL
Verre		**46 114.00 €**	**55 608.00 €**	**56 247.85 €**	***1.15%***	RECYCAL
Déchèteries		**382 605.00 €**	**422 812.00 €**	**454 214.26 €**	***7.43%***	
	Gestion, gardiennage et entretien	157 966.00 €	182 394.00 €	193 165.60 €	*5.91%*	ECO-DECHETS
	Gestion des systèmes de contrôle des accès	19 996.00 €	22 443.00 €	21 754.66 €	*-3.07%*	PMA
	Location et transport / vidage des bennes	**204 643.00 €**	**217 975.00 €**	**239 294.00 €**	*9.78%*	ECO-DECHETS
Déchets verts		**107 587.00 €**	**85 713.00 €**	**102 698.90 €**	***19.82%***	AGRIVALOR
Bois		**40 029.00 €**	**13 698.00 €**	**16 890.53 €**	***23.31%***	RMB
DDS		**45 205.00 €**	**28 530.00 €**	**32 948.89 €**	***15.49%***	CHIMIREC
Inertes (gravats)		**23 235.00 €**	**9 040.00 €**	**9 621.02 €**	***6.43%***	RMB
Huisseries		**16 915.00 €**	**23 463.00 €**	**22 945.30 €**	***-2.21%***	SCHROLL
Ultimes		**162 695.00 €**	**115 543.00 €**	**115 745.00 €**	***0.17%***	RMB
	Total dépenses principales	**1 957 782.00 €**	**2 133 360.00 €**	**2 451 300.08 €**	***14.90%***	

2.3 Recettes du service

Principales recettes					Evolution 2023-2024	Observations
	Année	2022	2023	2024		
	Population	18 686	18 295	18 241		
Redevance (REOMi)		**1 951 128.00 €**	**2 217 246.00 €**	**2 139 216.02 €**	***-3.52%***	
Revente de matériaux		**221 998.00 €**	**108 522.00 €**	**134 002.76 €**	***23.48%***	
Soutiens de l'éco-organisme CITEO (emballages-papiers)		**307 143.00 €**	**442 797.00 €**	**352 415.56 €**	***-20.41%***	
Soutiens des autres éco-organismes		**31 926.00 €**	**22 895.00 €**	**40 209.47 €**	***75.63%***	
	Total dépenses	**561 067.00 €**	**2 791 460.00 €**	**2 665 843.81 €**	***-4.50%***	

REÇU EN PREFECTURE
le 07/04/2025
Application agréée E-legalite.com
99_DE-068-246800577-20250403-2025_2_26-D

Répartition des coûts de prestation collecte et traitement des déchets en 2024

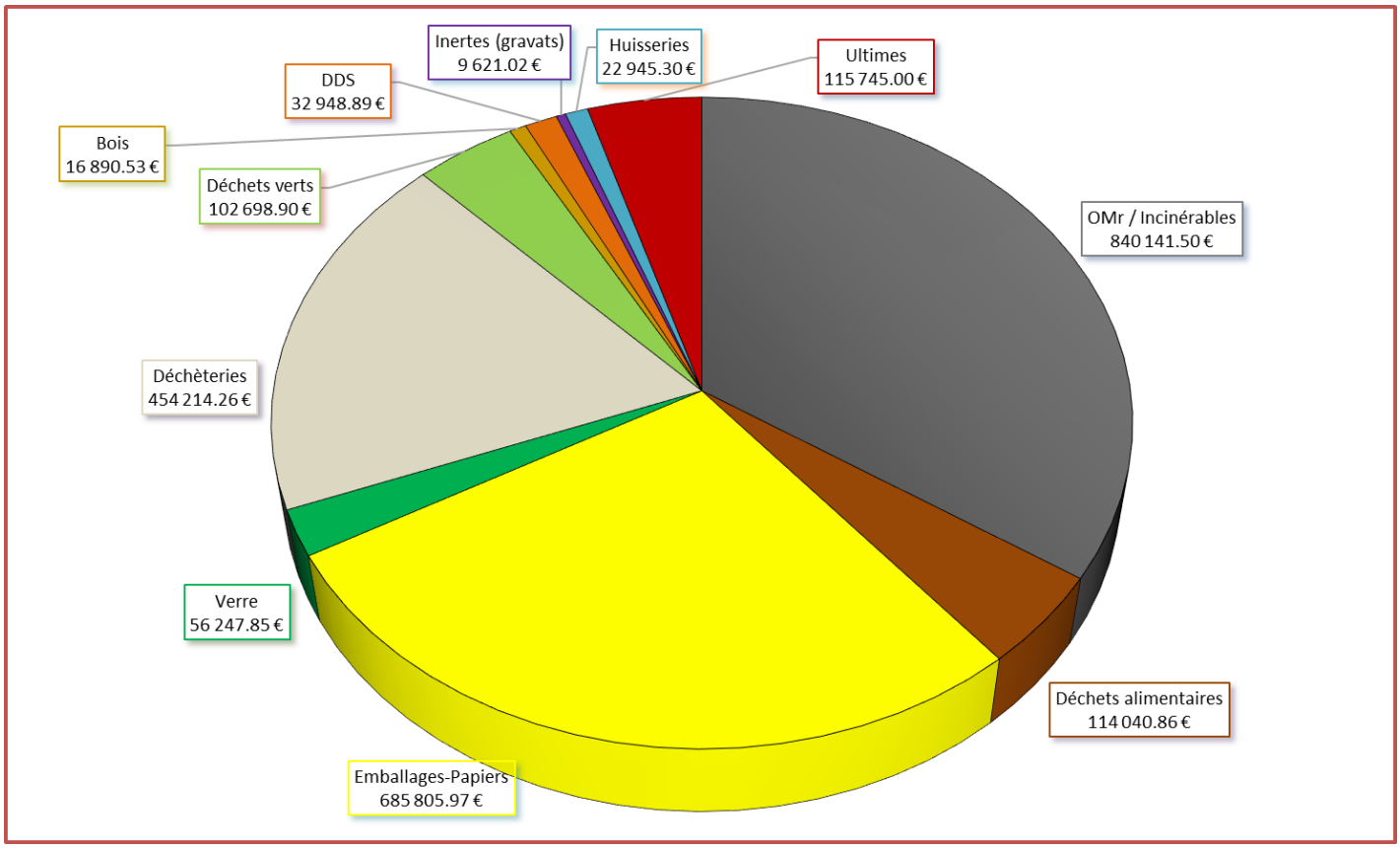

Principales recettes en 2024

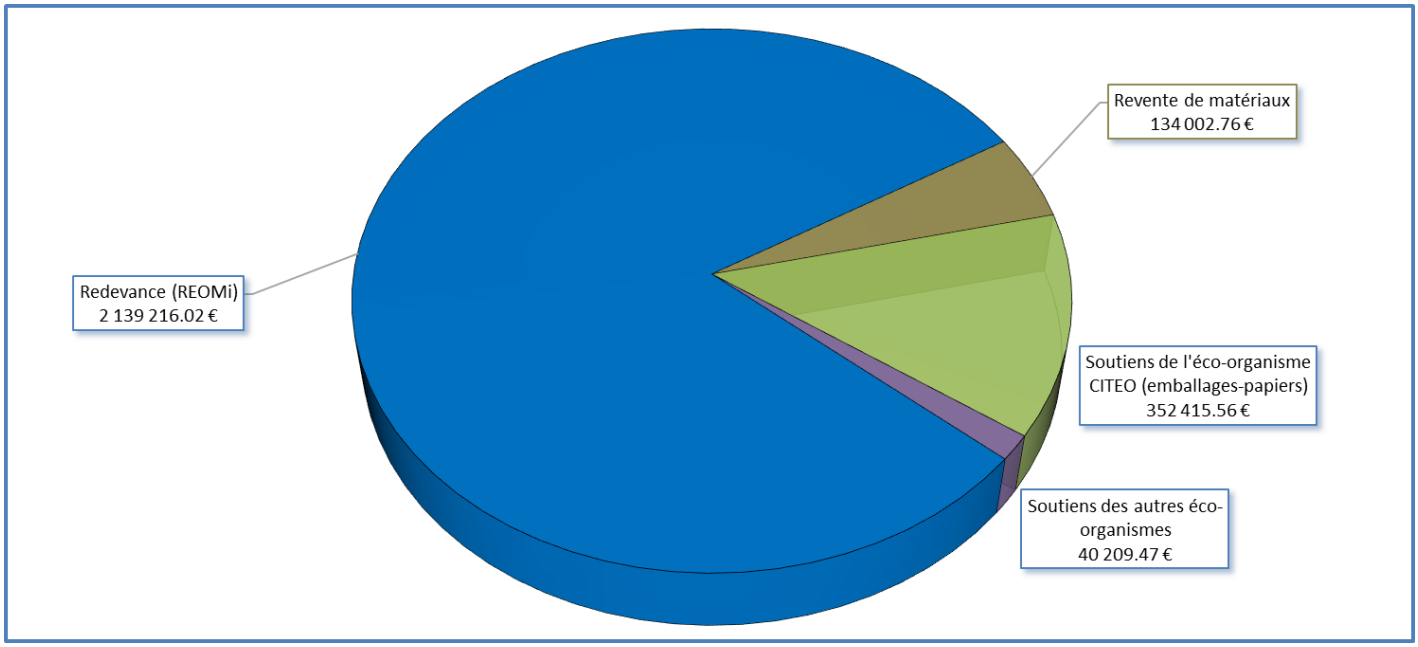

REÇU EN PREFECTURE
le 07/04/2025
Application agréée E-legalite.com
99_DE-068-246800577-20250403-2025_2_26-D

Tarifs de la redevance déchets (REOM) en 2024

		Prestations	2022	2023	2024	Variation 2023-2024
Part fixe		**Abonnement particulier / an**	**94.30 €**	**108.00 €**	**108.00 €**	*0.00%*
		Abonnement professionnel /an	**295.00 €**	**340.00 €**	**340.00 €**	*0.00%*
		Abonnement professionnel exonéré /an (sur justificatifs)			**108.00 €**	
Part variable	OMr	Location et maintenance d'un bac 120 L / an	5.00 €	5.00 €	5.00 €	*0.00%*
		Location et maintenance d'un bac 240 L / an	10.00 €	10.00 €	10.00 €	*0.00%*
		Location et maintenance d'un bac 770 L / an	30.00 €	30.00 €	30.00 €	*0.00%*
		Installation d'un verrou sur un bac	30.00 €	30.00 €	30.00 €	*0.00%*
		Vidage de bac (l'unité)	**0.69 €**	**1.00 €**	**1.00 €**	*0.00%*
		Vidage supplémentaire de bac (l'unité)	**2.20 €**	**3.50 €**	**3.50 €**	*0.00%*
		Coût de traitement des OMr (par kilogramme)	**0.390 €**	**0.430 €**	**0.430 €**	*0.00%*
		Non restitution d'un bac 120 L ou 240 L	70.00 €	70.00 €	70.00 €	*0.00%*
		Non restitution d'un bac 770 L	250.00 €	250.00 €	250.00 €	*0.00%*
	Déchèterie	Particulier : passage supplémentaire (au-delà de 25 passages / an)	10.00 €	10.00 €	10.00 €	*0.00%*
		Professionnel : passage supplémentaire (au-delà de 25 passages / an)	32.00 €	32.00 €	32.00 €	*0.00%*
		Particulier : traitement des déchets supplémentaire (au-delà de 600 kg / an)	0.150 € / kg	0.150 € / kg	0.150 € / kg	*0.00%*
		Professionnel : traitement des déchets supplémentaire (au-delà de 600 kg / an)	0.150 € / kg	0.150 € / kg	0.150 € / kg	*0.00%*
		Non restitution ou remplacement d'un badge d'accès	10.00 €	10.00 €	10.00 €	*0.00%*
	Déchets alimentaires	Composteur - l'unité (sur commande)		39.51 €		
	Déchets verts	Service de broyage à domicile (sur demande)		21.00 €	21.80 €	*3.81%*

Pour rappel, les « vidages supplémentaires » sont un 2e ramassage hebdomadaire et concernent uniquement les professionnels sous contrat avec la CCPR pour la mise en place de ce service.

3. Projets 2025

Charges de fonctionnement 2025 :

- Prise en compte de +2% d'inflation pour les prestations (marchés publics) de collecte et de traitement des déchets ;
- Hausse des tarifs (+ 9%) du marché de gestion des déchèteries et de transport de bennes (lots ECODECHETS repris par SEPUR) ;
- Prise en compte des coûts liés à la collecte et au traitement des déchets alimentaires (180 000 € par an hors investissement) ;
- Etude d'optimisation de la collecte des déchets ménagers et de la grille tarifaire, en vue du renouvellement des marchés déchets en 2026 ;
- Etude d'optimisation des flux de déchèteries : réorganisation des filières pour la mise en place des nouvelles filières REP, optimisation du transport de bennes, réduction des tonnages envoyés en incinération et en enfouissement, augmentation du réemploi

Investissement prévu en 2025 :

- Travaux d'aménagement et d'entretien des déchèteries : refonte complète de la signalétique, construction d'un lieu de stockage couvert pour le matériel de collecte des déchets alimentaires, acquisition et aménagement d'un conteneur dédié au réemploi ;
- A noter que tout investissement lié à l'acquisition de nouvelles bornes de tri (PAV) est temporairement stoppé, en raison de l'étude en cours sur l'optimisation du mode de collecte des emballages et des papiers (point d'apport volontaire vs porte-à-porte).

REÇU EN PREFECTURE
le 07/04/2025
Application agréée E-legalite.com
99_DE-068-246800577-20250403-2025_2_26-D